




Yayasan Pembina Universitas Negeri Jakarta
LABSCHOOL
IMAN-ILMU-AMAL



SOP PESERTA SIMULASI TES PSB SMP LABSCHOOL

Sabtu, 3 Februari 2024



PSB 2024

SOP (Standar Operasional Prosedur) PESERTA
Simulasi Tes Seleksi PSB SMP LABSCHOOL
Sabtu, 03 Pebruari 2024

A. Umum

1. Peserta Tes wajib menyiapkan perlengkapan Simulasi TES PSB SMP Labschool, sebagai berikut:
 - a. Perangkat tes :
 - 1) **Perangkat komputer** untuk mengerjakan Tes berupa PC / Laptop / Macbook yang berfungsi beserta *charger*.
 - 2) **Smartphone** untuk pengawasan berbasis iOS / Android berkamera beserta *charger*.
 - b. Aplikasi *Browser* pada PC / Notebook / Macbooknya, seperti: *Google Chrome / Mozilla Firefox / Opera Browser* **versi terbaru** untuk dapat mengikuti Simulasi Tes PSB SMP Labschool.
 - c. Aplikasi *Zoom* pada gawainya (perangkat *smartphone*) untuk pengawasan selama Tes berlangsung.
 - d. Koneksi internet di rumah.
 - e. Koneksi internet cadangan (seperti *tethering/hotspot* dari *smartphone*).
 - f. Alat tulis beserta kertas buram/kosong.
2. Peserta Tes menggunakan seragam sekolah asal.
3. *Username, Password, dan Link Zoom* untuk simulasi akan dikirimkan oleh panitia via Whatsapp pada nomor yang terdaftar.
4. Link Ruang tes untuk simulasi (via Zoom) dapat dilihat di dashboard akun PSB peserta di bagian detail.
5. Peserta simulasi wajib menyalakan kamera dan mic zoom selama simulasi berlangsung, jika ada kendala wajib melaporkan ke Pengawas.
6. Peserta Wajib hadir di link Zoom 60 menit sebelum tes dimulai (08.00 WIB) untuk persiapan simulasi.
7. Simulasi Tes Seleksi PSB SMP Labschool akan dimulai pukul 09.00 – 10.00 WIB.
8. Peserta harus menyelesaikan setiap **tahap** secara berurutan (Tahap-1, Tahap-2, Tahap-3, Tahap-4, dan Tahap-5).

B. Jadwal Simulasi PSB SMP Labschool YP-UNJ 2024


No	Hari/Tanggal	Waktu	Persiapan Simulasi PSB Labschool	
1.	Sabtu, 03 Februari 2024	08.00 – 09.00	a) Presensi Kehadiran Oleh Pengawas b) Registrasi ke Aplikasi Tes PSB Labschool dengan <i>username</i> dan <i>password</i> yang telah dibagikan oleh Panitia c) Bergabung ke Ruang Virtual (Zoom Meeting) Bersama Pengawas menggunakan <i>smartphone</i>	
		Waktu	Tahap Pengerjaan Soal	Tipe Soal
		09.00 – 09.15	Tahap 1 : Kemampuan Kuantitatif / Matematika : 15 menit	Pilihan Ganda
		09.15 – 09.25	Tahap 2 : Pemahaman Membaca : 10 menit	
		09.25 – 09.35	Tahap 3 : Kemampuan Verbal : 10 menit	
		09.35 – 09.50	Tahap 4 : Kemampuan Akademik : 15 menit	
		09.50 – 10.00	Tahap 5 : Survei Karakter : 10 menit	

C. Sebelum Tes

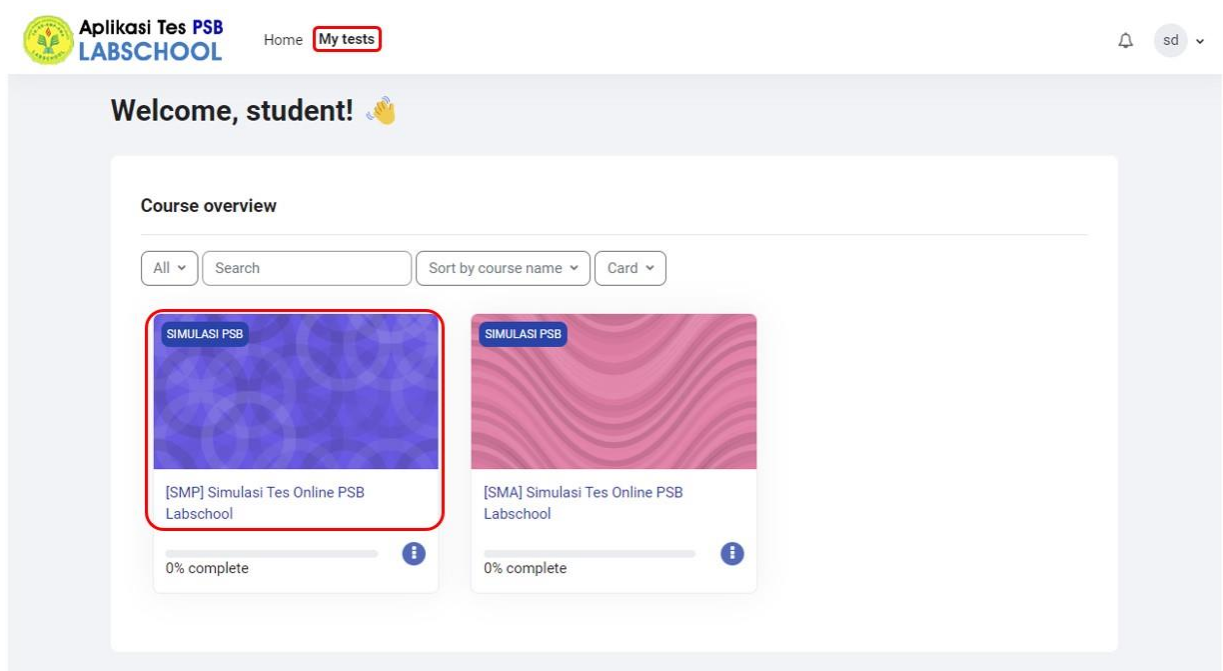
1. Peserta simulasi menyiapkan *username* dan *password* untuk bisa login ke **Aplikasi Tes Online PSB Labschool**.
2. Peserta simulasi membuka website Aplikasi Tes PSB Labschool di url <https://s.id/catlabs/> atau di <https://elearning.labschool.sch.id/> dengan menggunakan aplikasi Browser di PC/Laptop/Macbook, dan kemudian memilih sekolah tujuan.



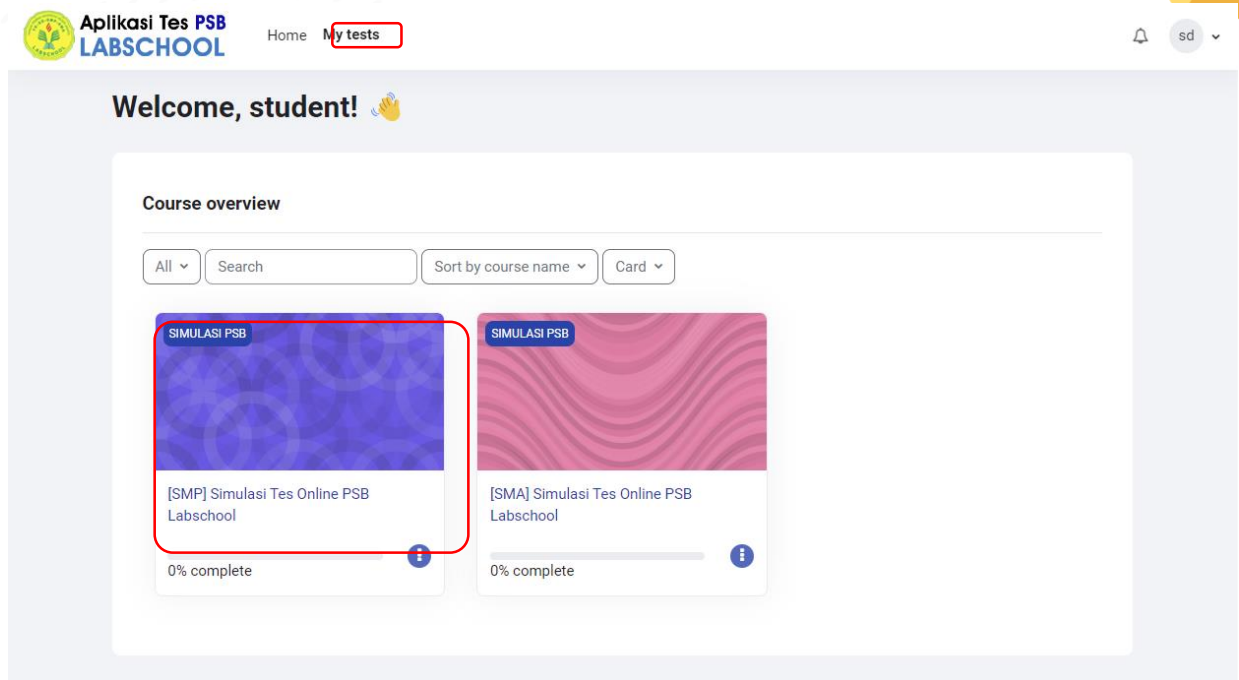
3. Peserta menunjukkan Kartu Peserta yang telah dicetak kepada pengawas di Zoom
4. Peserta simulasi melakukan proses *login* ke laman **Aplikasi Tes Online PSB Labschool** dengan langkah sebagai berikut:
 - a) Masukkan *username* dan *password* (Tes Online PSB) yang telah dibagikan oleh Panitia PSB Labschool.



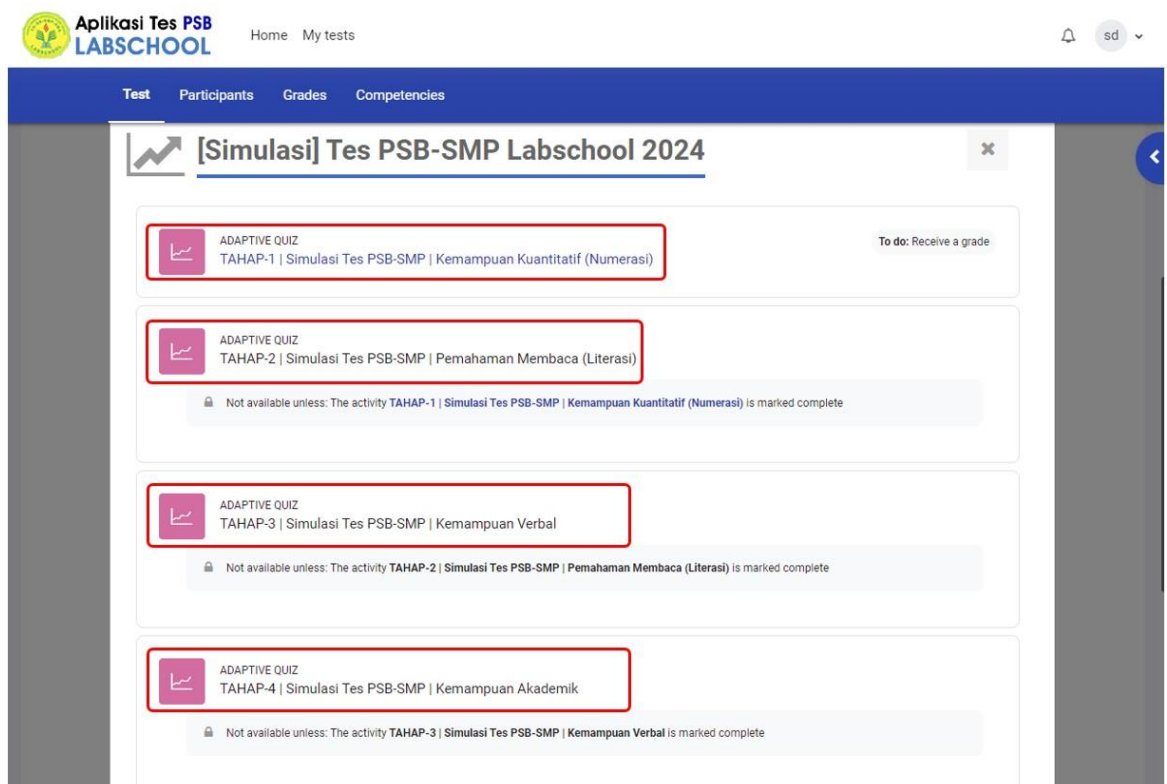
- b) Hingga tertampil laman “**My tests**” seperti gambar di bawah ini:



c) Klik [SMP] Simulasi Tes Online PSB Labschool



d) Memilih Tahap yang akan dikerjakan secara berurutan, dimulai dari TAHAP-1 dan seterusnya.



- e) Masukkan **token** quiz yang akan disampaikan oleh pengawas di setiap awal tahap tes.

The screenshot shows the 'Applikasi Tes PSB LABSCHOOL' interface. At the top, there's a navigation bar with 'Home' and 'My tests'. The main header displays 'TAHAP-1 | Simulasi Tes PSB-SMP | Kemampuan Kuantitatif (Numerasi)'. Below this, a section titled 'Token' contains a message: 'To attempt this quiz you need to know the quiz token'. There is an input field labeled 'Enter required token' with a red border around it, and a 'Continue' button below it.

5. Peserta simulasi bergabung ke Ruang Virtual (Zoom Meeting) masing-masing Link Zoom pukul 08.00 WIB menggunakan *smartphone* serta mengaktifkan kamera dengan pengaturan posisi kamera di **arah jam 4** atau **arah jam 8** dengan menampakkan tubuh dari pinggang ke atas, layar PC/Laptop dan meja seperti pada gambar berikut:



Peserta Tes wajib menggunakan *display name* pada media zoom dengan format: **Nomor Peserta_Nama Peserta**. (Contoh: **221230078_Allya Heriyani Putri**)

6. Peserta simulasi yang terlambat hadir hanya diperkenankan mengikuti Tes setelah mendapat izin dari Panitia dan Pengawas Ruang Virtual (Zoom) tanpa diberi perpanjangan waktu.
7. Peserta simulasi wajib mendengarkan arahan dari pengawas.

8. Peserta simulasi mulai mengerjakan soal setelah ada tanda waktu mulai Tes.
9. Peserta simulasi dapat membuka soal dengan meng-klik *link* [SMP] Simulasi Tes Online PSB Labschool pada bagian **My tests**,
10. Peserta simulasi yang terlempar (*disconnect*) dari Zoom pengawasan, segera untuk membuka kembali link Zoom yang telah disampaikan oleh Panitia PSB Labschool dan wajib melapor kepada pengawas atas kendala yang terjadi.

D. Pada saat pelaksanaan Simulasi

- a. Peserta simulasi wajib menyalakan kamera selama Tes berlangsung, jika ada kendala wajib melaporkan ke Pengawas.
- b. Peserta simulasi hanya dapat meninggalkan Link Zoom dengan izin dari Pengawas Ruang.
- c. Selama simulasi berlangsung, peserta **dilarang**:
 - 1) Menanyakan jawaban soal kepada siapa pun.
 - 2) Bekerja sama dengan peserta lain.
 - 3) Memberi atau menerima bantuan dalam menjawab soal.
 - 4) Menggantikan atau digantikan oleh orang lain.
 - 5) Membuka laman lain selain laman Tes.
 - 6) Ditemani dan berkomunikasi dengan siapa pun.
 - 7) Menggunakan *headset*.
 - 8) Menggunakan kamus, kalkulator, jam tangan dan alat komunikasi lainnya.
 - 9) **Menonaktifkan** *mic* Zoom.

E. Setelah Simulasi Tes

- a. Peserta simulasi Tes memastikan menyelesaikan seluruh tahapan soal (5 tahap) sudah menekan tombol ***submit all dan finish*** pada laman soal di **Aplikasi Tes PSB Labschool**.
- b. Jika waktu tahap soal telah selesai maka secara otomatis aplikasi akan menutup dan jawaban otomatis tersimpan.
- c. Peserta Tes dapat meninggalkan ruang tes dan Zoom setelah tes dinyatakan selesai oleh pengawas ruang.

Jakarta, 30 Januari 2024

Ketua Panitia PSB Labschool,



Dr. M. Fakhruddin, M.Si.